

PROCEDURE POUR CHANGER DE SEMESTRE

Formation linguistique en cours

Welcoming a Visitor 0 % 0 min. / 31...

Pour ajouter de nouvelles leçons

Grille des leçons
Choisissez du contenu adapté à vos beso...

Mes catalogues

- Filière médicale
- ▼ Situations professionnelles
 - ▼ Débutant / Intermédiaire - A1/A2
 - ▼ Situations
 - ▼ Toutes situations professionnelles
 - Relation clients et partenaires I
 - Réunion et présentation I
 - Organisation I
 - Pour compléter ma formation

Relation clients et partenaires I [Export audio](#)

Le programme de formation Relation clients et partenaires va vous permettre d'avoir des échanges simples, par téléphone, en personne et par écrit. Vous pourrez notamment accomplir des tâches quotidiennes telles qu'accueillir des visiteurs inconnus, demander des renseignements sur des événements ou rédiger des courriels simples. Vous serez également capable de faire face à des situations courtes et structurées, à condition que les sujets abordés et l'accent de vos interlocuteurs vous soient familiers.

Leçons	Temps restant	Réussi	Fait	
Welcoming a Visitor	31 min.	—	0 %	>
Virtual Conversation: Talk about Family	10 min.	—	0 %	>
Visitor Information	24 min.	—	0 %	>
Phone Introductions	31 min.	—	0 %	>
Customer Service Questions	22 min.	—	0 %	>
Virtual Conversation: Answer Questions	10 min.	—	0 %	>

Dans l'onglet « **Formation linguistique** », cliquer sur « **grille des leçons** ». Vous revenez alors à la grille des leçons générale et sélectionnez le parcours dans lequel vous souhaitez ajouter du contenu (soit pour ajouter un semestre, ou des parcours complémentaires).

Rosetta Stone

Testifsi Testifsi

Formation linguistique

Ressources

Tests

Ma Synthèse

Messagerie

Paramètres

Déconnexion

Choix du contenu de mon programme de formation

Annuler

Étape p

Répondez aux questions afin que Rosetta Stone vous propose un programme de formation adapté à vos besoins.

Contexte


Contexte


Pour quel contexte avez-vous besoin de vous préparer en langues ?


<input type="radio"/> Filière sanitaire	i
<input type="radio"/> Filière sociale	i
<input type="radio"/> Filière médicale	i
<input checked="" type="radio"/> Situations professionnelles	i
<input type="radio"/> Situations autres que professionnelles	i
<input type="radio"/> Leçons vidéo thématiques	i
<input type="radio"/> Préparation au TOEIC®	i


Puis sélectionner votre filière, et enfin, sélectionner le semestre dans lequel on souhaite travailler


Hannah
LABRET


Formation
linguistique


Ressources


Tests


Ma Synthèse


Paramètres

Déconnexion

Semestre

Filière sanitaire > IFSI (infirmiers) > IFSI (infirmiers) - tous niveaux > Semestre

Choisissez votre semestre :

<input checked="" type="radio"/> Semestre 1	
<input type="radio"/> Semestre 2	
<input type="radio"/> Semestre 3	
<input type="radio"/> Semestre 4	
<input type="radio"/> Semestre 5	
<input type="radio"/> Semestre 6	
<input type="radio"/> Option : remise à niveau	