

CHU de Nantes
guide de présentation

Centre de ressources en information

*Département des Instituts de Formation
Bâtiment Élisabeth Merceœur
Entrée N° 3 - 1^{er} étage
50, route de Saint-Sébastien
44093 Nantes Cedex 1*

documentation.chu-nantes.fr

Tél. 02 40 84 67 70

centrededocumentation@chu-nantes.fr



Sommaire

PRÉSENTATION DU CENTRE DE RESSOURCES EN INFORMATION	1
1. Missions du Centre de ressources en information	1
2. Fonds documentaire	1
3. Localisation	2
4. Horaires	4
5. Outils informatiques	5
6. Services proposés	5
7. Salles informatiques	5
RÈGLEMENT INTÉRIEUR	6
1. Public accueilli	6
2. Règles de bon usage	6
3. Modalités d'inscriptions et d'emprunts	7
4. Diffusion, application	9
PLAN DE CLASSEMENT DES OUVRAGES	10
ABONNEMENTS	11
ÉTAT DES ABONNEMENTS 2019	12
PORTAIL DOCUMENTAIRE	24
1. Accès tout public	25
2. Accès avec identification	33
SÉLECTION DE SITES INTERNET EN SANTÉ	39
CENTRES DE RESSOURCES DOCUMENTAIRES EN SANTÉ À NANTES	45

RÉDACTEURS		MAQUETTE ET MISE EN PAGE	DATE D'APPLICATION
Brigitte Girault	Marie Le Cloërec	Marie Le Cloërec	18/03/2019

Équipe du Centre de ressources en information

Brigitte Girault, documentaliste et responsable de service

Gaëtan Guérin, agent de documentation

Marie Le Cloërec, secrétaire de documentation

Roselyne Moreau, agent de documentation

Sophie Roussel, documentaliste

PRÉSENTATION DU CENTRE DE RESSOURCES EN INFORMATION

1. Missions du Centre de ressources en information

Les principales missions du Centre de ressources en information et de son personnel sont :

- la facilitation de l'accès à l'information professionnelle,
- l'accueil physique et téléphonique,
- la gestion du fonds documentaire et des outils de recherche,
- la gestion des prêts de documents,
- la veille documentaire,
- la diffusion de l'information,
- l'accompagnement à la recherche,
- les cours d'initiation à la recherche documentaire.

2. Fonds documentaire

La recherche de références de documents disponibles au Centre de ressources en information est possible à partir du site documentation.chu-nantes.fr (voir p. 26).

Le Centre de ressources en information est spécialisé en santé. Il répond aux besoins documentaires des formations dispensées au sein des instituts/écoles du Département des Instituts de Formation du CHU, ainsi qu'aux besoins en information professionnelle du personnel paramédical et administratif du CHU.

Les domaines thématiques couverts par le fonds documentaire (voir le plan de classement des ouvrages p. 10) sont :

- l'anatomie-physiologie et les pathologies médicales,
- les soins et rôles paramédicaux,
- les professions paramédicales,
- les examens complémentaires, dont l'imagerie,
- les domaines de population (enfants, adolescents, famille, personnes handicapées, personnes âgées, ...),
- la santé publique et le système sanitaire et social,
- les sciences humaines (psychologie, sociologie, anthropologie, philosophie/éthique),
- les soins palliatifs et la douleur,
- le droit et l'économie de la santé,
- le management,
- la relation soignant/soigné,
- la pédagogie,
- les examens et concours d'entrée paramédicaux.

Le fonds documentaire du Centre de ressources en information est composé :

- d'usuels (dictionnaires, glossaires, ...) et de livres dont certains au format numérique (voir p. 10),
- de revues sur support papier et/ou avec accès en ligne (voir p. 11),
- de vidéos sur support DVD (voir p. 10),
- de mémoires et travaux écrits d'anciens étudiants/élèves uniquement au format numérique,
- de traités EMC (voir p. 23).

3. Localisation


Le Centre de ressources en information est situé au sein du Département des Instituts de Formation du CHU (à proximité de l'Hôpital Saint-Jacques) au 1^{er} étage du bâtiment Élisabeth Mercœur, entrée N° 3.

L'accès le plus proche en **transports en commun** s'effectue à partir de la ligne de **Busway 4**, arrêt **Bonne Garde** ou **Grèneraie**.

Le Centre de ressources en information s'organise sur deux niveaux :

- **au 1^{er} niveau**

✓ un espace accueil



- ✓ un espace de travail où est classée la plus grande partie des ouvrages (voir p. 10)



- au 2^e niveau « mezzanine »

- ✓ un espace de travail où sont classés les revues (voir p. 12), l'autre partie des ouvrages et les DVD (voir p. 10)



- ✓ un espace-lecture de la presse quotidienne



Des tables de travail sont disponibles sur chacun des niveaux.

4. Horaires

4 / 1. Horaires d'ouverture

Lundi au jeudi	9h à 17h30
Vendredi	9h à 16h30

Pour les horaires des salles informatiques
attendant, voir page suivante.

4 / 2. Périodes de fermeture

En 2019, le Centre de ressources en information est fermé :

- les jours fériés,
- lors du « pont » du vendredi 31 mai,
- du 29 juillet au 16 août inclus,
- et du 23 décembre au 1^{er} janvier 2020.

Les fermetures sont annoncées sur le site Internet et/ou la page facebook.

5. Outils informatiques

Le public du Centre de ressources en information dispose de **neuf ordinateurs** en libre-service prioritairement dédiés aux recherches documentaires.

On peut accéder depuis ces postes informatiques à l'Intranet du CHU, à Internet, aux différents abonnements électroniques (voir p. 11) et à des logiciels de bureautique.

Le **Wifi « CHU-public »** est accessible au Centre de ressources en information. Le code Wifi est à demander à l'agent d'accueil du DIF.

Au 2^e niveau du Centre de ressources en information, les utilisateurs peuvent utiliser **deux scanners**.

Il n'y a **ni imprimante, ni photocopieur** au Centre de ressources en information.

6. Services proposés

Le Centre de ressources en information propose plusieurs produits documentaires et est présent sur les réseaux sociaux.

Pour être tenu au courant de l'actualité en santé, il est possible de :

- visiter la rubrique « Nouveautés » du portail documentation.chu-nantes.fr (voir p. 25),
- vous abonner à partir du portail documentation.chu-nantes.fr pour recevoir un mail vous informant des nouveaux documents référencés (livres, articles, DVD), des nouveaux textes réglementaires ou nouveaux documents en ligne parus (voir p. 32),
- vous abonner au compte Twitter [@CdocChuNantes](https://twitter.com/CdocChuNantes),
- suivre la Page Facebook facebook.com/centre.documentation.chu.nantes.

7. Salles informatiques

Deux salles informatiques attenantes au Centre de ressources en information (avec entrée indépendante) sont à la disposition des étudiants.


Elles sont équipées de **seize ordinateurs** et un **scanner**.

Il n'y a **pas d'imprimante** dans ces deux salles.

On peut accéder depuis ces postes informatiques à l'Intranet du CHU, à Internet, aux différents abonnements électroniques (voir p. 11) et à des logiciels de bureautique.

L'accès à ces deux salles est possible du lundi au vendredi de 8h45 à 18h30 (entrée possible jusqu'à 18h30 ; sortie à effectuer avant 20h, tout le site du DIF fermant à 20h).

RÉDACTEURS		APPROBATEUR	DATE D'APPLICATION
Brigitte Girault	Marie Le Cloërec	Nathalie Alglave Coordinatrice DIF	18/03/2019

 <p>CENTRE HOSPITALIER UNIVERSITAIRE DE NANTES</p>	DOCUMENT INFORMATIF	Diffusion par : CENTRE DE RESSOURCES EN INFORMATION	0648 DI 001
<h1 style="text-align: center; color: orange;">RÈGLEMENT INTÉRIEUR</h1>			

1. Public accueilli

Le Centre de ressources en information est ouvert aux étudiants et aux formateurs du Département des Instituts de Formation (DIF) ainsi qu'au personnel du CHU de Nantes.

Il accueille également des professionnels de santé et des étudiants extérieurs à l'établissement.

**La consultation sur place est gratuite et ouverte à toute personne.
Elle ne nécessite pas d'inscription.**

2. Règles de bon usage

Les utilisateurs s'engagent à :

- prioriser l'utilisation des ressources et des outils du Centre de ressources en information pour un usage de recherche documentaire,
- respecter le classement des ouvrages et des revues,
- ne faire aucune annotation sur les documents,
- ne pas troubler le silence de ce lieu de travail (travaux de groupe à organiser dans des salles de cours, téléphones portables en mode-veille),
- ne consommer ni boisson, ni nourriture.

En cas de **détérioration** d'un document, le remboursement de celui-ci sera exigé.

Les documents sont protégés contre le **vol**.

Lorsqu'un usager déclenche le système antivol à son passage, il doit décliner son identité au personnel et présenter le contenu de son sac et/ou les objets qu'il a sur lui qui sont susceptibles de déclencher le système.

Le vol, la tentative de vol manifeste et la détérioration volontaire d'un document ou de matériel entraînent une suspension de l'accès au Centre de ressources en information.

Les étudiants/élèves sont passibles d'une sanction disciplinaire et le personnel d'une sanction administrative.

3. Modalités d'inscriptions et d'emprunts

3 / 1. Inscriptions

L'inscription permettant d'emprunter est gratuite ou payante en fonction des situations.

Type d'emprunteur	Coût d'inscription	Carte à présenter pour l'emprunt
Élèves, étudiants du Département des Instituts de Formation	Gratuit	Carte Gaïa OU Carte délivrée par le Centre de ressources en information
Stagiaires du DIF inscrits : <ul style="list-style-type: none">- en prépas- en formation ASG		
Personnel du CHU en activité		
Personnes extérieures au CHU intervenant dans les Instituts		
Autres : <ul style="list-style-type: none">- personnes extérieures au CHU- retraités du CHU	21 €/an de date à date (sauf exception : convention)	Carte délivrée par le Centre de ressources en information

3 / 2. Emprunts

Le prêt de document s'effectue à l'accueil du Centre de ressources en information.

Pour enregistrer un prêt, il faut présenter :

- sa carte GAÏA,
- ou sa carte d'emprunteur délivrée par le Centre de ressources en information.

Le prêt est limité à **cinq documents papiers** (livres et/ou revues) et **deux DVD**.

Seuls les dictionnaires et usuels ne peuvent pas être empruntés et sont à consulter sur place uniquement.

**Le lecteur est responsable des documents qu'il emprunte ;
tout document détérioré ou perdu devra être remplacé par l'intéressé.**

a) Durée

La durée du prêt est de :

- **deux semaines** pour les **livres et/ou revues**,
- **trois jours** pour les **DVD**.

Exception - départs en stage : les étudiants dont la durée de stage n'excède pas **trois semaines** peuvent emprunter les documents jusqu'à leur retour de stage.

Ils doivent néanmoins en faire la demande le dernier jour précédant leur départ en stage.

b) Prolongation

Le prêt est renouvelable deux fois si les documents ne sont pas réservés par un autre lecteur.

La demande de prolongation est possible deux jours avant la date de fin de prêt et jusqu'au jour-même au plus tard :

- via le portail documentaire documentation.chu-nantes.fr (voir p. 24),
- à l'accueil du Centre de ressources en information,
- par mail à l'adresse centrededocumentation@chu-nantes.fr,
- ou par téléphone au 02 40 84 67 70 durant les horaires d'ouverture (voir p. 4).

c) Réservation

Un document emprunté (livre, revue, DVD) peut faire l'objet d'une réservation de la même façon qu'une demande de prolongation.

Lorsque le document réservé est de retour, le lecteur en est informé le jour même par téléphone et dispose de huit jours pour venir l'emprunter. Passé ce délai, le document réintègre le fonds documentaire.

Le maximum de réservations est de trois documents par personne.

d) Restitution

Les retours de documents peuvent s'effectuer :

- **en priorité à l'accueil du Centre de ressources en information**

*Département des Instituts de Formation
Hôpital Saint-Jacques
Bâtiment Élisabeth Merceœur
Entrée N° 3 – 1^{er} étage*

- **via le courrier interne**

*Centre de ressources en information
Département des Instituts de Formation
Hôpital Saint-Jacques*

- **via le courrier externe**

*Centre de ressources en information
CHU de Nantes
Département des Instituts de Formation
50, route de Saint-Sébastien
44093 Nantes Cedex 1*

- **ou dans la boîte à retours**

à droite de la porte du Centre de ressources en information

e) Retard, suspension

Tout retard dans la restitution de documents entraîne une suspension de prêt et fait l'objet d'une procédure de relance : envoi d'un mail et/ou d'un courrier.

La suspension est égale au nombre de jours de retard et prend effet le jour de la restitution.

Si, après deux rappels, le lecteur n'a pas restitué la totalité des documents, un titre de recette émanant du Trésor public lui sera adressé d'un montant équivalent à une amende forfaitaire de 15 € majorée du coût des documents.

4. Diffusion, application

Le présent règlement est affiché en évidence et de façon permanente au Centre de ressources en information. Il est également accessible sur l'Espace Étudiant de chaque formation.

Les utilisateurs sont tenus d'en prendre compte et de le respecter.

Le personnel du Centre de ressources en information est chargé de la diffusion et de l'application du présent règlement.

RÉDACTEUR	APPROBATEUR	DATE D'APPLICATION
Brigitte Girault Responsable du Centre de ressources en information	Nathalie Alglave Coordinatrice DIF	18/03/2019

PLAN DE CLASSEMENT DES OUVRAGES

USUELS

Dictionnaires médicaux et infirmiers
Dictionnaires de français et d'anglais
Dictionnaires en sciences humaines

A) PATHOLOGIES MÉDICALES SOINS PARAMÉDICAUX

A.2 Anatomie, Physiologie, Biologie
A.3 Pathologie médicale
A.4 Chirurgie, Soins pré & post opératoires
A.5 Imagerie,
Examens cliniques et complémentaires
A.6 Pharmacologie
A.7 Cancérologie
A.8 Cardiologie
A.9 Dermatologie
A.10 Endocrinologie, Diabète
A.11 Gastroentérologie, Hépatologie
A.14 Gynécologie, Obstétrique
A.15 Hématologie
A.16 Infectiologie, Hygiène
A.17 Néphrologie, Urologie
A.18 Neurologie
A.19 Sommeil
A.20 Nutrition, Diététique
A.21 Ophtalmologie, ORL, Stomatologie
A.22 Pédiatrie, Puériculture
A.23 Pneumologie
A.24/25 Psychanalyse, Psychiatrie, Pédopsychiatrie
A.26 Psychologie
A.27 Urgences, Anesthésie, Réanimation
A.28 Orthopédie, Rééducation, Rhumatologie
A.30 Sexualité
A.31 Soins palliatifs, Fin de vie, Décès
A.32 Douleur
A.33 Addictologie

B) GROUPES DE POPULATION

B.1 Adolescent
B.2 Enfant
B.4 Famille
B.5 Femme
B.6 Handicap
B.7 Précarité
B.10 Gériatrie

B) (suite) ORGANISATION SANITAIRE SANTÉ PUBLIQUE SCIENCES HUMAINES DROIT GESTION

B.11 Système sanitaire et social, Politique de santé
B.12 Santé publique, Éducation du patient
B.13 Sociologie, Anthropologie
B.14 Environnement, Développement durable
B.15 Philosophie, Éthique
B.16 Législation, Droit de la santé
B.18 Management, Organisation,
Gestion des ressources humaines
B.19 Santé et travail
B.20 Gestion, Économie de la santé

C) PROFESSIONNELS DE SANTÉ ÉTABLISSEMENTS DE SANTÉ

C.1 Histoire
C.2a Profession Infirmier(e), Soins infirmiers
C.2b Démarche de soins, Diagnostic infirmier,
Transmission ciblée
C.3 Qualité : vigilance, EPP, Gestion des risques
C.5 Relation soignant/soigné
C.6 Auxiliaire de santé et de vie sociale

D) LANGUES RECHERCHE PÉDAGOGIE CONCOURS ROMANS BANDES DESSINÉES

D.1 Outils numériques
D.2 Langues vivantes
D.3 Méthodologie, Recherche
D.4 Pédagogie
D.5 Concours
D.6 Entrée en IFSI
D.7 Romans,
Témoignages,
Bandes dessinées

} à l'étage

VIDÉOS - à l'étage

Documentaires
Fictions
Techniques de soins

ABONNEMENTS

Le Centre de ressources en information est abonné à des revues disponibles :

- sur support papier uniquement,
- ou sur support électronique uniquement,
- ou sur les deux supports.

*Voir liste des abonnements
pages suivantes.*

Il existe deux types de sites pour les abonnements électroniques :

- pour les sites nécessitant une **identification manuelle** ; l'identifiant et le mot de passe sont à demander par mail à l'adresse centrededocumentation@chu-nantes.fr
- pour les sites avec une **identification automatique** ; il n'y a pas d'identifiant ou de mot de passe à indiquer.

Pour ces abonnements électroniques, **les accès aux revues concernées sont possibles en texte intégral depuis n'importe quel poste informatique du CHU ou avec le Wifi CHU.**

Comment accéder aux articles sur les sites ayant une identification automatique ?

Sur le site <http://www.em-premium.com>, les revues ou traités EMC (Encyclopédie Médico-Chirurgicale) pour lesquels un accès est possible sont indiqués en noir (à partir de la page d'accueil, bandeau gris « Revues » ou « Traités EMC », puis liste alphabétique cliquable).

Il faut ensuite choisir pour chaque revue entre les boutons « Archives » ou « Dernier numéro en ligne » pour accéder aux articles en texte intégral.

Pour les anciens numéros en archives, aller d'abord à l'année, au numéro souhaité, puis au titre de l'article.

Une fois positionné sur l'article souhaité, l'accès au document en PDF est sur la gauche de l'écran.

Sur le site <http://www.cairn.info>, les revues pour lesquelles un accès est possible sont signalées en étant précédées de la mention « Accès abonné » (à partir de la page d'accueil, bandeau noir « Revues », chercher la revue souhaitée par ordre alphabétique, puis descendre dans la page).

Il existe également un abonnement commun entre le CHU et la Bibliothèque Universitaire en Santé (BU) à la plateforme de revues électroniques <http://www.sciencedirect.com>.

Cette plateforme est accessible depuis tous les postes informatiques du CHU ou avec le Wifi CHU (choisir l'accès « COUPERIN »).












De plus, le personnel du CHU ayant un statut hospitalo-universitaire peut accéder à d'autres ressources électroniques de la BU en Santé.

Enfin, tout personnel du CHU peut également avoir gratuitement une carte de lecteur à la BU (à faire en s'y rendant et en présentant sa carte professionnelle) ; ce qui permet ensuite, depuis les postes de la BU, d'avoir accès à certaines plateformes de revues en ligne.




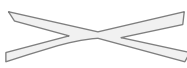









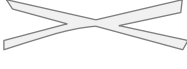



Pour ces deux derniers cas de figure, se renseigner auprès de la BU (voir p. 44).

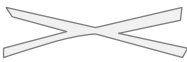













ÉTAT DES ABONNEMENTS 2019















* En italique : abonnements arrêtés

REVUES	Support papier : années accessibles		Site pour accès au support électronique sur les postes du CHU ou avec le wifi CHU
	en rayonnages	en archives sur demande	
@GRH			www.cairn.info À partir de 2011
Actualité et dossier en santé publique	À partir de 2009	2002 à 2008	
Actualités pharmaceutiques			www.em-premium.com À partir de 2003, N° 419
Actualités sociales hebdomadaires	À partir de 2015	2014	
Adolescence			www.cairn.info À partir de 2004, N° 49
Anesthésie et réanimation	À partir de 2015		www.sciencedirect.com (COUPERIN) À partir de 2015
<i>Annales françaises d'anesthésie et de réanimation</i>	2009 à 2014	2008	www.sciencedirect.com (COUPERIN) À partir de 1982
Annales Pharmaceutiques Françaises			www.em-premium.com À partir de 1999, N° 4
Archives des Maladies Professionnelles et de l'Environnement			www.em-premium.com À partir de 1997, N° 8
Cahiers de la puéricultrice	À partir de 2009	1995 à 2008	www.em-premium.com À partir de 2003, N° 167
Cahiers de PréAut			www.cairn.info À partir de 2004
Cahiers de psychologie clinique			www.cairn.info À partir de 2001
<i>Cahiers hospitaliers</i>	2009 à 2012	2007-2008	














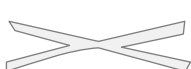



* En italique : abonnements arrêtés

REVUES	Support papier : années accessibles		Site pour accès au support électronique sur les postes du CHU ou avec le wifi CHU
	en rayonnages	en archives sur demande	
Carnet de notes sur les maltraitances infantiles			www.cairn.info À partir de 2012
Cliniques			www.cairn.info À partir de 2011
Connexions			www.cairn.info À partir de 2001
Contraste			www.cairn.info À partir de 2005
Contrôle : la revue de l'autorité de sûreté nucléaire	À partir de 2006		www.asn.fr/Informer/Publications/La-revue-Contrôle À partir de 1994, N° 100-101
Current Research in Translational Medicine			www.em-premium.com À partir de 2016
Développements			www.cairn.info À partir de 2009
Devenir			www.cairn.info À partir de 2001
Dialogue			www.cairn.info À partir de 2001
Doc' Accompagnement	À partir de 2016		
Doc' Alzheimer	À partir de 2011		
<i>Doc' AMP</i>	<i>2011 à 2015</i>		
<i>Doc' animation</i>	<i>2012 à 2015</i>		
Doc' domicile	À partir de 2009		
Docteur imago	À partir de 2017		
















REVUES	Support papier : années accessibles		Site pour accès au support électronique sur les postes du CHU ou avec le wifi CHU
	en rayonnages	en archives sur demande	
Douleurs	2008-2009		www.em-premium.com À partir de 2000
Droit, déontologie et soin	2009 à 2014	2008	www.em-premium.com À partir de 2001
Éducation permanente	À partir de 2009	1987 à 2008	
Éducation thérapeutique du patient			https://hal-amu.archives-ouvertes.fr 2014-2017
Empan			www.cairn.info À partir de 2002
Enfances et psy	À partir de 2009	2002 à 2008	www.cairn.info À partir de 2000, N° 12
Esprit			www.cairn.info À partir de 2006
Éthique et santé	2009, puis à partir de 2015	2008	www.em-premium.com À partir de 2004
Études sur la mort			www.cairn.info À partir de 2001
Faire face	À partir de 2010		
Formation emploi			www.cairn.info À partir de 2006
Gérer et comprendre			www.cairn.info À partir de 2008
Gérontologie et société	2009 à 2013		www.cairn.info À partir de 2001
Gestion			www.cairn.info À partir de 2001
Gestion et Management Public			www.cairn.info À partir de 2012
Gestions hospitalières	À partir de 2009	2002 à 2008	

REVUES	Support papier : années accessibles		Site pour accès au support électronique sur les postes du CHU ou avec le wifi CHU
	en rayonnages	en archives sur demande	
Hommes et migrations			www.cairn.info À partir de 2009
Horizons publics	2018		
Hygiènes	2010, puis à partir de 2012	2002 à 2005	
I2D – Information, données & documents			www.cairn.info À partir de 2001
Informations sociales	2009 à 2014	2002 à 2004, puis 2008	www.cairn.info À partir de 2005
Inter bloc	À partir de 2009	2000 à 2008	www.em-premium.com À partir de 2006
International Orthodontics			www.em-premium.com À partir de 2003
IRBM			www.em-premium.com À partir de 2004
IRBM News			www.em-premium.com À partir de 2004
Journal de la psychanalyse de l'enfant			www.cairn.info À partir de 2011
Journal de gestion et d'économie médicales			www.cairn.info À partir de 2008
Journal de pédiatrie et de puériculture	2009 à 2015	2008	www.sciencedirect.com À partir de 1988
Journal de réadaptation médicale			www.em-premium.com À partir de 1997, N° 2
Journal du droit des jeunes			www.cairn.info À partir de 2001
Journal français de psychiatrie			www.cairn.info À partir de 2001
Journal International de Bioéthique			www.cairn.info À partir de 2001







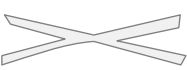









* En italique : abonnements arrêtés

REVUES	Support papier : années accessibles		Site pour accès au support électronique sur les postes du CHU ou avec le wifi CHU
	en rayonnages	en archives sur demande	
Jusqu'à la mort accompagner la vie			www.cairn.info À partir de 2012, N° 109
L'aide-soignante	À partir de 2008	2000 à 2007	www.em-premium.com À partir de 2003, N° 47
L'école des parents	À partir de 2008	2002 à 2007	
L'Expansion Management Review			www.cairn.info À partir de 2005, N° 116
L'infirmière libérale magazine	À partir de 2011		
L'infirmière magazine	À partir de 2008	2002 à 2007	
L'information psychiatrique			www.cairn.info À partir de 2006
La gazette santé social	À partir de 2010		
La psychiatrie de l'enfant			www.cairn.info À partir de 2001
La revue de l'infirmière	À partir de 2008	2000 à 2007	www.em-premium.com À partir de 2003, N° 91
La Revue de l'Ires			www.cairn.info À partir de 2005
<i>La revue de santé scolaire et universitaire</i>	2010-2011		
<i>La revue des auxiliaires de puériculture (jusqu'au N° 21)</i>	2008 à 2010		
La revue du soignant en santé publique	2008-2009		www.em-premium.com À partir de 2004
La revue Sage-femme			www.em-premium.com À partir de 2002

















* En italique : abonnements arrêtés

REVUES	Support papier : années accessibles		Site pour accès au support électronique sur les postes du CHU ou avec le wifi CHU
	en rayonnages	en archives sur demande	
<i>La santé de l'homme</i>	2008 à 2012	2003 à 2007	www.inpes.sante.fr/SLH/articles/index.asp 2000 à 2012
La santé en action	À partir de 2013		www.inpes.sante.fr/SLH/articles/index.asp À partir de 2013
Le journal des professionnels de l'enfance (jusqu'au N° 66)	2008 à 2010	2002 à 2007	
(puis à partir du N° 97)	À partir de 2015		
<i>Le journal des professionnels de la petite enfance</i> (du N° 67 au N° 96)	2010 à 2015		
Le journal des psychologues	À partir de 2014		www.cairn.info À partir de 2006
<i>Le journal du domicile</i>	2012 à 2017		
Le magazine de l'INSERM	À partir de 2018		https://www.inserm.fr/information-en-sante/magazine-science-et-sante À partir de 2018
Le manipulateur d'imagerie médicale et de radiothérapie	À partir de 2008	2000 à 2007	
Le Pharmacien Hospitalier et Clinicien			www.em-premium.com À partir de 2006
Le praticien en anesthésie réanimation	À partir de 2008		www.em-premium.com À partir de 1997, N° 2
<i>Les cahiers de la fonction publique</i>	2013 à 2017		
Les Tribunes de la santé			www.cairn.info À partir de 2003
Le Travail humain			www.cairn.info À partir de 2001














* En italique : abonnements arrêtés












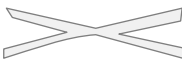

REVUES	Support papier : années accessibles		Site pour accès au support électronique sur les postes du CHU ou avec le wifi CHU
	en rayonnages	en archives sur demande	
Laennec			www.cairn.info À partir de 2002
M@n@gement			www.cairn.info À partir de 2001
Management & Avenir Santé			www.cairn.info À partir de 2013
<i>Manip info</i>	2011 à 2016		
Médecine palliative			www.em-premium.com À partir de 2018
Métiers de la petite enfance	À partir de 2008	2002 à 2007	www.em-premium.com À partir de 2003, N° 89
<i>Nursing times</i>	<i>Juillet 2015 à Août 2016</i>		
<i>Objectif soins</i>	2008 à 2012	2002 à 2007	
Objectif soins et management	À partir de 2012		
Ortho Magazine			www.em-premium.com À partir de 2006
Oxymag	À partir de 2008	2000 à 2007	www.em-premium.com À partir de 2006
<i>Pathologie Biologie</i>			www.em-premium.com 2002 à 2015
Perspective infirmière	À partir de 2011		www.oiiq.org/publications/perspective-infirmiere À partir de 2003
Perspective soignante	À partir de 2015		






* En italique : abonnements arrêtés

REVUES	Support papier : années accessibles		Site pour accès au support électronique sur les postes du CHU ou avec le wifi CHU
	en rayonnages	en archives sur demande	
Perspectives Psy			www.cairn.info À partir de 2004
<i>Politiques et management public</i>	2012-2013		
Pratiques en nutrition	À partir de 2008		www.em-premium.com À partir de 2005
<i>Pratiques et Organisation des Soins</i>	2011-2012		www.cairn.info 2008 à 2012
Pratiques psychologiques			www.em-premium.com À partir de 2004, N° 3
Pratiques : les cahiers de la médecine utopique	À partir de 2008	1998 à 2007	
Prescrire	À partir de 2012		Accès en texte intégral sur 2 postes informatiques du service
<i>Professions santé, infirmier, infirmière</i>		2002 à 2005	
PSN – Psychiatrie, Sciences humaines, Neurosciences			www.cairn.info À partir de 2012
Psychologie Clinique			www.cairn.info À partir de 2009
Psychologie française			www.em-premium.com À partir de 2005
Psychothérapies			www.cairn.info À partir de 2002
Psychotropes			www.cairn.info À partir de 2001
<i>Réadaptation</i>	2008 à 2010	2002 à 2007	

* En italique : abonnements arrêtés

REVUES	Support papier : années accessibles		Site pour accès au support électronique sur les postes du CHU ou avec le wifi CHU
	en rayonnages	en archives sur demande	
Recherche en soins infirmiers	À partir de 2008	2000 à 2007	www.cairn.info À partir de 2005 www.bdsp.ehesp.fr 1985 à 2004 (lacunes)
Recherche et formation	2011 à 2015		www.cairn.info À partir de 2006
Recherches familiales			www.cairn.info À partir de 2004
Repères	À partir de 2013		www.irsu.fr/reperes À partir de 2009
<i>Repères en gériatrie</i>	<i>2008 à 2015</i>	2004 à 2007	
Revue de gestion des ressources humaines			www.cairn.info À partir de 2008, N° 68 (lacunes)
Revue de l'enfance et de l'adolescence			www.cairn.info À partir de 2001
Revue de la Société Française d'Histoire des Hôpitaux	À partir de 2008	2003 à 2007	
Revue de neuropsychologie			www.cairn.info À partir de 2009
Revue d'Épidémiologie et de Santé Publique			www.em-premium.com À partir de 1999
Revue du MAUSS			www.cairn.info À partir de 2001
Revue du Podologue			www.em-premium.com À partir de 2005
Revue du Soignant en santé publique			www.em-premium.com 2004 à 2009
Revue française de gestion			www.cairn.info À partir de 2002, N° 139

REVUES	Support papier : années accessibles		Site pour accès au support électronique sur les postes du CHU ou avec le wifi CHU
	en rayonnages	en archives sur demande	
Revue française de pédagogie			www.cairn.info À partir de 2004
Revue française de sociologie			www.cairn.info À partir de 2003
Revue française des affaires sociales			www.cairn.info À partir de 2001
Revue Francophone d'Orthoptie			www.em-premium.com À partir de 2008
Revue hospitalière de France	À partir de 2008	2002 à 2005 et 2007	www.revue-hospitaliere.fr À partir de 2005, N° 506 Demander l'identifiant au personnel du service
Revue internationale de soins palliatifs			www.cairn.info À partir de 2001, N° 3
Revue Projet			www.cairn.info À partir de 2001
Revue Française des Laboratoires			www.em-premium.com 1995 à 2005
RFL – Revue Francophone des Laboratoires			www.em-premium.com À partir de 2006
Rose magazine	À partir de 2012		
Santé mentale	À partir de 2008	2000 à 2007	
Santé publique	À partir de 2008	2005 à 2007	www.cairn.info À partir de 2001
Science et santé	À partir de 2015		www.inserm.fr/actualite s/rubriques/magazine- science-sante À partir de 2011
Sciences humaines + Grands dossiers	À partir de 2008	2002 à 2007	

REVUES	Support papier : années accessibles		Site pour accès au support électronique sur les postes du CHU ou avec le wifi CHU
	en rayonnages	en archives sur demande	
Sciences sociales et santé			www.cairn.info À partir de 2006
Sérum	À partir de 2013		
Soins	À partir de 2008	2000 à 2007	www.em-premium.com À partir de 2006
Soins Aides-Soignantes	À partir de 2008	2006-2007	www.em-premium.com À partir de 2004
Soins Cadres	À partir de 2008	2000 à 2007	www.em-premium.com À partir de 2004 (lacunes)
Soins Gériatrie	À partir de 2008	2000 à 2007	www.em-premium.com À partir de 2006
Soins infirmiers	À partir de 2016	2000 à 2002	
Soins Pédiatrie/Puériculture	À partir de 2008	2000 à 2007	www.em-premium.com À partir de 2006
Soins Psychiatrie	À partir de 2008	2000 à 2007	www.em-premium.com À partir de 2006
Spirale	2008 à 2015	1997 à 2000	www.cairn.info À partir de 2001
Staps			www.cairn.info À partir de 2001
Techniques hospitalières	À partir de 2008	2005 à 2007	www.techniques-hospitalieres.fr Demander l'identifiant au personnel du service
Travailler			www.cairn.info À partir de 2001
Vocation Sage-femme			www.em-premium.com À partir de 2003, N° 11
VST – Vie Sociale et Traitements			www.cairn.info À partir de 2001

TRAITÉS Encyclopédie Médico-Chirurgicale	Site pour accès au support électronique sur les postes du CHU ou avec le wifi CHU
Biologie médicale	http://www.em-premium.com/produit/BIO
Kinésithérapie - Médecine physique - Réadaptation	http://www.em-premium.com/produit/KI
Pathologie professionnelle et de l'environnement	http://www.em-premium.com/produit/IN
Savoirs et soins infirmiers	http://www.em-premium.com/produit/SSI

PORTAIL DOCUMENTAIRE

Le site Internet documentation.chu-nantes.fr est le portail documentaire du Centre de ressources en information.

À partir de ce site, à toute heure et depuis tout terminal disposant d'une connexion Internet (ordinateur, smart-phone, tablette, ...), vous pourrez :

- | | |
|--|---|
| T
o
u
t

p
u
b
l
i
c | <ul style="list-style-type: none">• faire une recherche de références bibliographiques dans la base documentaire pour savoir quels documents sont dans le fonds du Centre de ressources en information,• vous abonner à des envois de messages pour être tenu au courant des nouveautés (textes règlementaires, documents en ligne, articles, livres et DVD nouvellement disponibles),• trouver des supports méthodologiques pour maîtriser la recherche documentaire en santé, |
| A
v
e
c

i
d
e
n
t
i
f
i
c
a
t
i
o
n | <ul style="list-style-type: none">• et aussi, si vous êtes emprunteur inscrit au Centre de ressources en information, vous connecter pour :<ul style="list-style-type: none">✓ gérer vos emprunts (prolongation, réservation),✓ vérifier vos coordonnées et signaler un changement,✓ suggérer des acquisitions,✓ sauvegarder vos équations de recherche✓ accéder à distance aux abonnements électroniques du Centre de ressources en information (à venir). |


Sommaire

1. Accès tout public	25
1 / 1. Page d'accueil	25
1 / 2. Comment faire une recherche ?	26
1 / 3. Pour faire une recherche libre	27
1 / 4. Page d'une liste de résultats d'une recherche libre	27
1 / 5. Notice	29
1 / 6. Ma sélection	30
1 / 7. Recherche avancée	31
1 / 8. Page d'une liste de résultats d'une recherche avancée	32
1 / 9. Mes abonnements	32
2. Accès avec identification	33
2 / 1. Connexion à son espace	33
2 / 2. Page d'accueil en mode connecté	34
2 / 3. Mon profil	35
2 / 4. Mes recherches	35
2 / 5. Mes prêts	36
2 / 6. Pour réserver	37
2 / 7. Mes abonnements	38
2 / 8. Suggestion d'acquisition	38
2 / 9. Accès distant aux plateformes d'abonnements électroniques	38

1. Accès tout public

1 / 1. Page d'accueil

[retour à la page d'accueil](#)



CENTRE HOSPITALIER
UNIVERSITAIRE DE NANTES

Accueil

Infos pratiques

- Présentation, horaires
- Liste des abonnements
- Nous contacter


Recherche d'infos en santé

Actualités

- Nouveautés
- Veille réglementaire
- Veille documents en ligne
- Articles "Le Monde"
- S'abonner


Retrouvez-nous sur
Facebook

Tweets by @CdocChuNant



Centre ressources info (@CdocChuNantes)

#Dépression : par quel mécanisme agit l'[électroconvulsivothérapie](#) ? : [ino.to/HLXoKru](#)



Dépression : par quel méca...
L'électroconvulsivothérapie c...
[ascodocpsy.org](#)

Sep 27, 2018






Centre de ressources en information

CHU de Nantes

les 5 dernières références de documents disponibles au Centre de ressources en information

[Recherche avancée](#)

Nouveautés

-  L'infirmière face à une crise vaso-occlusive chez un adulte drépanocytaire.
GODET MARIE, LENCLUD CHRISTOPHE
-  Les centres de santé : une réforme importante, un enjeu pour les établissements de santé ?
GEY-COUE MARINE
-  [Dossier] Parcours patient : expériences du club des DOP.
MESSNER LAETITIA, HELEN STEPHAN, POTTIER SOPHIE, ET AL.
-  Les droits de la personne mineure.
DUJARDIN VALERIANE
-  Prendre soin dans les organisations soignantes, un défi.
VACCARO STEPHANIE

Zoom

Inscription ateliers recherche documentaire étudiants IFCS promo 2018/2019

A partir du 1er septembre, nous devenons le "Centre de ressources en information"

[Rappel de nos horaires](#)

les références antérieures

Déjà inscrit ? Identifiez-vous :

Identification

Mot de passe

[Se connecter](#)


















[Problème de connexion](#)
[Réinitialiser mon mot de passe](#)

Ma sélection

- a)** Guide de présentation du Centre de ressources en information
- b)** Abonnements du Centre de ressources en information
- c)** Formulaire permettant l'envoi d'un message au Centre de ressources en information
- d)** Liens vers des sites ou documents proposant de la méthodologie en recherche documentaire en santé

Liens vers des sites « incontournables » permettant de trouver de l'information professionnelle en santé
- e)** Liens vers des textes réglementaires récents sélectionnés en santé
- f)** Références et liens vers des documents parus en ligne récemment (rapports, plans, ...)
- g)** Références d'articles sélectionnés parus récemment dans le quotidien « Le Monde »
- h)** Abonnements aux actualités e), f) et g) sur votre messagerie
- i)** Page Facebook du Centre de ressources en information
- j)** Compte Twitter du Centre de ressources en information et aperçu des derniers Tweets publiés.

Tous les logos

	retour à la page d'accueil		aide à la recherche
	plus de nouveautés		ouvrage
	article		revue
	document en ligne		DVD
			lexique
	ajouter la notice de votre sélection		retirer la notice de votre sélection
	supprimer votre sélection		envoi de la sélection par mail
	sauvegarder l'équation de recherche		ouvrir/fermer le calendrier
	ferme la fenêtre contextuelle		https://www.facebook.com/centre.documentation.chu.nantes/

1 / 2. Comment faire une recherche ?

Faire une recherche permet de savoir quelles sont les références de documents disponibles dans le fonds du Centre de ressources en information. On appelle ces références des "notices".

Pour certains documents, et/ou sous certaines conditions, vous aurez accès à partir de la notice au texte intégral des documents.

Pour rechercher, il n'est pas nécessaire de se connecter à un compte utilisateur.

Parmi les documents composant le fonds documentaire, certains sont au format papier uniquement, d'autres au format papier et/ou électronique, et d'autres au format électronique uniquement.

Pour les documents disponibles au format électronique, soit le fichier du document est accessible sur la notice, soit un lien est indiqué sur la notice. Certains documents au format électronique sont accessibles uniquement en étant connecté, ce qui est possible pour les personnes inscrites au Centre de ressources en information.

Pour les documents au format papier, les éléments suivants permettent de les retrouver dans les rayonnages :

- pour les livres, et DVD : la cote, en vérifiant que l'état "En rayon" est indiqué,
- pour les articles de revues : le nom de revue dans laquelle l'article est paru, le N° et l'année de parution, et les pages où se trouve l'article.

1 / 3. Pour faire une recherche libre

Centre de ressources en information
CHU de Nantes

Recherche libre ?

1/ saisir vos termes de recherche (nom d'un auteur, mots-clés, ...)

2/ cliquer sur rechercher ou appuyer sur entrée

Rechercher

Recherche avancée

Déjà inscrit ? Identifiez-vous :

Identification

Mot de passe

Se connecter

Problème de connexion
Réinitialiser mon mot de passe

Ma sélection

Accueil

Infos pratiques

- Présentation, horaires
- Liste des abonnements
- Nous contacter

Recherche d'infos en santé

Actualités

- Nouveautés
- Veille réglementaire
- Veille documents en ligne
- Articles "Le Monde"
- S'abonner

Retrouvez-nous sur Facebook

Nouveautés

- L'infirmière face à une crise vaso-occlusive chez un adulte drépanocytaire. GODET MARIE, LENCLUD CHRISTOPHE
- Les centres de santé : une réforme importante, un enjeu pour les établissements de santé ? GEY-COUE MARINE
- [Dossier] Parcours patient : expériences du club des DOP. MESSNER LAETITIA, HELEN STEPHAN, POTTIER SOPHIE, ET AL.

Zoom

Inscription ateliers recherche documentaire étudiants IFCS promo 2018/2019

A partir du 1er septembre, nous devenons le "Centre de ressources en information"

Comment s'identifier sur le site ?

Comment s'inscrire au Centre de ressources en information ?

Rappel de nos horaires

1 / 4. Page d'une liste de résultats d'une recherche libre

Quels sont les résultats proposés en résultat de recherche libre ?

La liste de références résultant d'une recherche simple correspond à toutes les notices pour lesquelles l'outil a trouvé la présence du/des terme(s) saisi(s) dans les éléments "titre", "auteur", "mots-clés" et "résumé".

Par défaut, l'outil cherche la présence de tous les mots saisis dans la zone de recherche.

Comment sont classées les réponses dans la liste de résultats ?

Par défaut, les réponses sont classées par pertinence : plus le/les terme(s) saisi(s) sont présents dans les éléments "titre", "auteur", "mots-clés" et "résumé", plus l'outil considère la référence comme pertinente.

On peut choisir de reclasser les résultats de recherche par ordre chronologique.

À partir d'une liste de réponses, on peut aussi filtrer par type de document ou par le titre de la revue.

Centre de ressources en information
CHU de Nantes

Résultats de la recherche : 247 notices ?

douleur enfant

Rechercher

envoi de la sélection par mail

Trier par

Pertinence

Affiner par

Type de document

Titre de la revue

pour trier les réponses par ordre chronologique, ...

pour affiner par type de document : article, document en ligne, DVD, mémoire, ouvrage

pour ajouter la notice dans sa sélection

Accueil

Infos pratiques

- Présentation, horaires
- Liste des abonnements
- Nous contacter

Recherche d'infos en santé

Actualités

- Nouveautés
- Veille réglementaire
- Veille documents en ligne
- Articles "Le Monde"
- S'abonner

Retrouvez-nous sur Facebook

Tweets by @CdocChuNant

Centre ressources info @CdocChuNantes

Vidéo - Douleur provoquée par les soins : les moyens relevant du rôle infirmier autonome.
CENTRE NATIONAL DE RESSOURCES DE LUTTE CONTRE LA DOULEUR

Traitement médicamenteux des douleurs abdominales récurrentes chez l'enfant.
COCHRANE

L'enfant et sa douleur : identifier, comprendre, soulager.
KUTTNER LEORA, KUTTNER JONATHAN, VON BAEYER CARL L., ET AL.

VIRGINIE, ET AL.

Pour affiner la recherche :

Centre de ressources en information

CHU de Nantes

Résultats de la recherche **47 notices** ?

douleur enfant Rechercher

[Recherche avancée](#)

Déjà inscrit ? Identifiez-vous :

Identification

Mot de passe

Se connecter

[Problème de connexion](#)
[Réinitialiser mon mot de passe](#)

Trier par

Pertinence

Affiner par

Type de document
ARTICLE

Titre de la revue
SOINS PEDIATRIE PUERICULTURE

Ma sélection

Votre sélection n'est disponible que sur CE poste.
Pensez à vous l'envoyer par mail !

La douleur chronique de l'enfant.
WOOD CHANTAL, WANQUET-THIBAUT PASCALE
SOINS PEDIATRIE PUERICULTURE du 12/2014
numéro 281

Douleurs de l'enfant, utiliser les mots justes.
THIBAUT PASCALE
SOINS PEDIATRIE PUERICULTURE du 06/2012
numéro 266

1 Afficher par 10

Notice

Type de document ARTICLE

Titre **La douleur chronique de l'enfant.**

Auteur(s) WOOD CHANTAL
WANQUET-THIBAUT PASCALE

Mots-clés ENFANT
ADOLESCENCE
DOULEUR CHRONIQUE
PEDIATRIE
DOULEUR
PRISE EN CHARGE

Titre de la revue SOINS PEDIATRIE PUERICULTURE

Numéro 281

Date de publication 12/2014

Page n° 37-39

Adresse url <http://www.em-premium.com>

voir p. 30 : 1 / 6. Ma sélection

Soigner l'enfant atteint de leucémie en hôpital de jour.
MICAELLI DELPHINE, LEBOT ANNE-CLAIRE,
PASTORELLI CELINE, ET AL.
SOINS PEDIATRIE PUERICULTURE du 08/2015
numéro 285

Le toucher pour lutter contre les douleurs induites par les
soins au jeune enfant.
DREANO AUDREY
SOINS PEDIATRIE PUERICULTURE du 08/2018
numéro 303

La douleur chronique de l'enfant.
WOOD CHANTAL, WANQUET-THIBAUT PASCALE
SOINS PEDIATRIE PUERICULTURE du 12/2014
numéro 281

Soulager la douleur de l'enfant en contexte culturel.
LEMOINE LINDA

1 / 5. Notice

Document en ligne, article, ouvrage, DVD, mémoire

Accueil

Infos pratiques

- Présentation, horaires
- Liste des abonnements
- Nous contacter

Recherche d'infos en sa

Actualités

- Nouveautés
- Veille réglementaire
- Veille documents en ligne
- Articles "Le Monde"
- S'abonner

Retrouvez-nous sur Facebook

Tweets by @CdocChuNan

Centre ressources info @CdocChuNantes

#Dépression : par quel mécanisme agit l'électroconvulsivothérapie ? ino.to/HLXoKru

Inserm

Dépression : par quel méca... L'électroconvulsivothérapie c... ascodocpsy.org

Sep 27, 2018

Résultats de la recherche : 247 notices

douleur enfant

Rechercher

Déjà inscrit ? Identifiez-vous : Identification

Se connecter

Problème de connexion Initialiser mon mot de passe

Notice - Windows Internet Explorer fourni par LE CHU DE NANTES

Notice

Type de document DOCUMENT EN LIGNE

Titre [Actes] 23es Journées Pédidiol - "La douleur de l'enfant, quelles réponses ?" 5-7 décembre 2016

Mots-clés PRISE EN CHARGE DOULEUR ENFANT PEUR ANXIETE CULTURE INTERCULTURALITE LANGUE PONCTION LOMBAIRE

Résumé Les thèmes abordés pendant ces journées :
- Méditation, hypnose, pleine conscience... Comment s'y retrouver ?
- Entendre et voir la douleur... Quand la peur s'en mêle
- Entendre et voir la douleur... Quand il est difficile de comprendre
- Soulager la douleur... Boîte à outils

Adresse url <http://pedidiol.org/23es-journees-la-douleur-de-l.html>

La douleur chez l'enfant. GAUVAIN-PIQUARD ANNIE, PICHARD-LEANDRI EVELYNE, AUBID RATIBA, ET AL.

[Actes] 23es Journées Pédidiol - "La douleur de l'enfant, quelles réponses ?" 5-7 décembre 2016

[Dossier] Anxiété et douleur. COURTOIS EMILIE, LOMBART BENEDICTE, AMESTOY ANOUCK, ET AL. CAHIERS DE LA PUERICULTRICE du 11/2016 numéro 301

Connaître l'état du document

Notice

Type de document **OUVRAGE**

Titre **La douleur chez l'enfant.**

Auteur(s) **GAUVAIN-PIQUARD ANNIE
PICHARD-LEANDRI EVELYNE
AUBID RATIBA
ET AL.**

Mots-clés **DOULEUR
PHYSIOPATHOLOGIE
NOUVEAU-NE
ENFANT
EVALUATION
PSYCHOPATHOLOGIE
PEDIATRIE
CHIRURGIE
TRAITEMENT
PSYCHISME**

Résumé Ce document comporte 8 parties :
- Physiopathologie et clinique.
- Les douleurs en pédiatrie générale.
- Les douleurs en chirurgie pédiatrique.
- Les traitements.
- Les contrôles psychiques de la douleur.
- Postface.
- Annexe : les médicaments les plus utiles en douleur pédiatrique.
- Glossaire.

Etat **EN RAYON**

Cote **A.32 GAU**

Année d'édition 1989


Editeur MEDSI-McGRAW-HILL

Lieu de publication Paris

Collation 263p.

1/ regarder l'État du document
indiqué **EN RAYON** ou **EMPRUNTÉ**

2/ noter la Cote du document pour le retrouver en rayonnage

 **Les références de la rubrique « Ma sélection » ne sont accessibles que sur le poste sur lequel vous avez effectué cette sélection.**



CENTRE HOSPITALIER
UNIVERSITAIRE DE NANTES

Centre de ressources en information

CHU de Nantes

 **Accueil**

Infos pratiques

- Présentation, horaires
- Liste des abonnements
- Nous contacter

Recherche d'infos en santé

Actualités

- Nouveautés
- Veille réglementaire
- Veille documents en ligne
- Articles "Le Monde"
- S'abonner

 Retrouvez-nous sur
Facebook

Tweets by @CdocChuNant

 Centre ressources info (@CdocChuNantes)

#Dépression : par quel mécanisme agit l'électroconvulsivothérapie ? :
ino.to/HLXoKru

 **Inserm**

Dépression : par quel méca...
L'électroconvulsivothérapie c...
ascodocpsy.org

Sep 27, 2018

Ma sélection

  1/

Votre sélection n'est disponible que sur CE poste.
Pensez à vous l'envoyer par mél !

  **La douleur chronique de l'enfant.**
WOOD CHANTAL, WANQUET-THIBAUT PASCALE
SOINS PEDIATRIE PUERICULTURE du 12/2014
numéro 281

  **Douleurs de l'enfant, utiliser les mots justes.**
THIBAUT PASCALE
SOINS PEDIATRIE PUERICULTURE du 06/2012
numéro 266

1 Afficher par 10

Envoi de ma sélection par mail - Windows Internet Explorer fourni par LE CHU DE NANTES

Envoi de ma sélection par mail

Objet

De la part

Destinataire

Message

Effacer

3/ Envoyer

2/ rentrer vos données

1 / 7. Recherche avancée

Centre de ressources en information
CHU de Nantes

Accueil

Infos pratiques

- Présentation, horaires
- Liste des abonnements
- Nous contacter

Recherche libre ?

Rechercher

Recherche avancée

Déjà inscrit ? Identifiez-vous :

Identification

Mot de passe

ouverture de la recherche avancée

La recherche avancée permet de faire une recherche sur certains critères de manière plus précise : collection, éditeur, ... Il est possible de combiner plusieurs critères entre eux.

Formulaire de recherche avancée

Centre de ressources en information
CHU de Nantes

Accueil

Infos pratiques

- Présentation, horaires
- Liste des abonnements
- Nous contacter

Recherche d'infos en santé

Actualités

- Nouveautés
- Veille réglementaire
- Veille documents en ligne
- Articles "Le Monde"
- S'abonner

Recherche avancée

Effacer

Cliquer sur le bouton pour accéder au lexique

Type de document

Auteurs

Mots-clés

Titre de la revue

Numéro

Collection

Editeur

Date d'édition

Auteur du mémoire

Rechercher

Déjà inscrit ? Identifiez-vous :

Identification

Mot de passe

Se connecter

Problème de connexion

Utiliser mon mot de passe

Lexique - Windows Internet Explorer fourni par LE CHU DE NANTES

A partir de

Accéder au thésaurus

Retourner au formulaire

ABCEFGHIJKLMNOPQRSTUVWXYZ

ARTICLE

CD

CD-ROM

DICTIONNAIRE

DOCUMENT EN LIGNE

DVD

JEU DE CARTES

MALLETTE PEDAGOGIQUE

MEMOIRE

OUVRAGE

REVUE

TEXTE REGLEMENTAIRE

TRAITE EMC

VIDEO

il est possible de choisir plusieurs mots-clés

Lexique - Windows Internet Explorer fourni par LE CHU DE NANTES

A partir de

enfant

Accéder au lexique

Retourner au formulaire

ABCEFGHIJKLMNOPQRSTUVWXYZ

ENFANT

TG PEDIATRIE

TS DROITS DE L'ENFANT

TS ENFANT HYPERACTIF

TS ENFANT IMMIGRE

TS ENFANT NATUREL

TS ENFANT SAUVAGE

TS ENFANT UNIQUE

TS ENFANT-BULLE

TS EVEIL DE L'ENFANT

ENFANT EN DANGER

TG MALTRAITANCE

ENFANT HANDICAPE

TG HANDICAP

ENFANT HYPERACTIF

TG ENFANT

ENFANT IMMIGRE

TG ENFANT

ENFANT INTELLECTUELLEMENT PRECOCE

TG INTELLIGENCE

EP ENFANT SURDOUE

ENFANT MASCULIN

1 / 8. Page d'une liste de résultats d'une recherche avancée

Centre de ressources en information

CHU de Nantes

Résultats de la recherche : 50 notices

typdoc : "OUVRAGE" et gen : "DOULEUR" et gen : "ENFANT"

[Retour à la recherche Avancée](#)

Trier par

Date antéchronologique

Affiner par

Type de document

OUVRAGE (50)

Douleur : de la formation à la clinique infirmière.
WANQUET-THIBAUT PASCALE, BERLEMONT
CHRISTINE, DEVOT JOELLE, ET AL.

Méga guide pratique des urgences.
PATERON DOMINIQUE, RAPHAEL MAURICE, TRINH-DUC
ALBERT

Le guide de la puéricultrice.
COLSON SEBASTIEN, GASSIER JACQUELINE, DE SAINT-
SAUVEUR COLETTE

La douleur chez l'enfant.
GAUVAIN-PIQUARD ANNIE, PICHARD-LEANDRI EVELYNE,
AOUBID RATIBA, ET AL.

Le polyhandicap au quotidien : guide à l'usage des aides
médico-psychologiques.
DEROUECTE CATHERINE

1 / 9. Mes abonnements

CENTRE HOSPITALIER
UNIVERSITAIRE DE NANTES

Centre de ressources en information

CHU de Nantes

Mes abonnements

Vous voulez être tenu(e) informé(e) de nos actualités ?
Saisissez votre adresse mail ci-dessous, et cliquez sur "Vérifier mes abonnements", vous pourrez ensuite voir ce à quoi vous êtes abonné(e) et gérer vos abonnements.

marie.curie@orange.fr

2/ saisir votre adresse mail

Vérifier mes abonnements

3/

Vous êtes abonné(e) aux envois de nos actualités cochées ci-dessous ; vous pouvez gérer vos abonnements en cochant ou décochant ce à quoi vous voulez vous abonner ou vous désabonner.

	Quotidienne	Hebdomadaire
Nouveautés	<input type="checkbox"/>	-
Veille réglementaire	<input type="checkbox"/>	<input type="checkbox"/>
Veille documents en ligne	<input type="checkbox"/>	<input type="checkbox"/>
Articles "Le Monde"	<input checked="" type="checkbox"/>	<input type="checkbox"/>

4/ sélectionner vos abonnements

5/ valider

OK

Déjà inscrit ? Identifiez-vous :

Identification

Mot de passe

Se connecter

Problème de connexion
[Réinitialiser mon mot de passe](#)

Ma sélection

Message de la page Web

Votre abonnement a bien été enregistré

Accueil

Infos pratiques

- Présentation, horaires
- Liste des abonnements
- Nous contacter

Recherche d'infos en santé

Actualités

- Nouveautés
- Veille réglementaire
- Veille documents en ligne
- Articles "Le Monde"
- S'abonner**

Retrouvez-nous sur Facebook

Tweets by @CdocChuNant

Centre ressources info @CdocChuNantes

Dans le #BEH - Bulletin épidémiologique hebdomadaire n° 8-9/2019 : "Le temps de #sommeil en France" : invs.santepubliquefrance.fr/Publications-e...

2. Accès avec identification



Pour pouvoir se connecter, il faut être inscrit au Centre de ressources en information (voir règlement intérieur p. 6).

L'identification permet d'accéder à des services supplémentaires.

2 / 1. Connexion à son espace

Pour les personnes inscrites au Centre de ressources en information, **pour se connecter la première fois**, il faut indiquer :

1/ comme identifiant : votre adresse mail *

2/ comme mot de passe : le N° de code inscrit à gauche de la photo de votre carte GAÏA (à 1 lettre et 6 chiffres) ou le N° de code-barre inscrit sur votre carte lecteur (à 6 chiffres).

Il est possible de changer ce mot de passe par défaut (voir p. 35).



*** Il s'agit de l'adresse mail que le Centre de ressources en information a enregistrée lors de votre inscription.**

Difficultés de connexion

Pour toute difficulté de connexion, vous pouvez utiliser le formulaire de contact.

The screenshot shows the contact page of the 'Centre de ressources en information' at the 'CHU de Nantes'. The left sidebar contains a navigation menu with 'Accueil', 'Infos pratiques' (including 'Nous contacter'), 'Recherche d'infos en santé', and 'Actualités'. The main content area is titled 'Nous contacter' and includes fields for 'Adresse', 'Téléphone', 'Objet' (with a dropdown menu showing 'Problème de connexion'), 'Votre mail', and a 'Message' text area. A 'Réinitialiser' button is located below the message field, and an 'Envoyer' button is at the bottom right. The 'Message' label and the 'Objet' dropdown are circled in red.

2 / 2. Page d'accueil en mode connecté

The screenshot shows the homepage of the 'Centre de ressources en information' at the 'CHU de Nantes' in a connected user mode. The left sidebar is identical to the previous page. The main content area features a search bar with a 'Rechercher' button, a 'Recherche avancée' link, and sections for 'Nouveautés' and 'Zoom'. A blue box highlights the 'Zoom' section with the text 'une fois connecté, cliquer sur la rubrique souhaitée'. On the right, a user profile dropdown is visible, showing 'Bonjour Marie CURIE' and a 'Se déconnecter' button. The 'Mon espace' menu is circled in red, listing options like 'Mon profil', 'Mes prêts', 'Mes réservations', 'Mes recherches', 'Mes abonnements', 'Ma sélection', and 'Suggestion d'acquisition'. Below this, 'Accès aux revues en ligne' lists 'Cairn.info' and 'EM-Premium'.

2 / 3. Mon profil

Centre de ressources en information
CHU de Nantes

Bonjour Marie CURIE
[Se déconnecter](#)

Mon profil

Prénom Nom: Marie CURIE
Mail: marie.curie@orange.fr
Adresse: 10 rue des Fleurs 44120 LABAS
Téléphone: 06 40 50 60 70
[Signaler un changement de coordonnées](#)

Changement de mot de passe

Mot de passe actuel:
Nouveau mot de passe:
Confirmation nouveau mot de passe:
Le mot de passe doit posséder au moins 8 caractères

[Valider](#)

Mon espace

- Mon profil
- Mes prêts
- Mes réservations
- Mes recherches
- Mes abonnements
- Ma sélection
- Suggestion d'acquisition

Accès aux revues en ligne

- Cairn.info
- EM-Premium

Actualités

- Nouveautés
- Veille réglementaire
- Veille documents en ligne
- Articles "Le Monde"
- S'abonner

Recherche d'infos en santé

Infos pratiques

- Présentation, horaires
- Liste des abonnements
- Nous contacter

Accueil

Retrouvez-nous sur Facebook

changement du mot de passe possible
(8 caractères minimum)

2 / 4. Mes recherches

La rubrique « Mes recherches », à ne pas confondre avec la rubrique « Ma sélection » (voir p. 29), permet en étant connecté de sauvegarder les historiques de recherches effectuées.

1/ pour enregistrer votre équation de recherche à partir d'une liste de réponses

Sauvegarder l'équation de recherche

Envoi de la liste par mail

2/ donner un nom à votre recherche

Sauvegarder la recherche

Titre de la requête

3/

Sauvegarder la requête

2 / 5. Mes prêts

La rubrique « Mes prêts », permet en étant connecté de :

- voir la liste de vos prêts en cours et la date de retour de chaque prêt,
- prolonger vos prêts en cours, sous certaines conditions (voir règlement intérieur p. 8).

Pour prolonger un prêt

Centre de ressources en information

CHU de Nantes

Mes prêts

Voici ci-dessous la liste de vos prêts en cours.

Il est possible de prolonger deux fois les prêts. La prolongation est possible à partir de 2 jours avant la date de fin de prêt jusqu'au jour-même au plus tard.
La prolongation n'est pas proposée si la date de retour est dépassée, ou si le document est réservé par un autre utilisateur.

La prolongation d'un prêt est de :
- 15 jours pour les livres et revues, pour une durée totale cumulée de maximum un mois et demi ;
- 3 jours pour les DVD.

L'INFIRMIERE MAGAZINE, N° 402 REVUE L'INFIRMIERE MAGAZINE 402 2019-03	Date du prêt 28/02/2019 Date de retour 15/03/2019
La douleur chez l'enfant. GAUVAIN-PIQUARD ANNIE,PICHARD-LEANDRI EVELYNE,AOUBID RATIBA,ET AL. OUVRAGE	Date du prêt 15/03/2019 Date de retour 01/04/2019
L'enfant et sa douleur : identifier, comprendre, soulager. KUTTNER LEORA,KUTTNER JONATHAN,VON BAEYER CARL L.,ET AL. OUVRAGE	Date du prêt 15/03/2019 Date de retour 01/04/2019

Prolonger le prêt de 15 jours

Bonjour Marie CURIE

Se déconnecter

Mon espace

- Mon profil
- Mes prêts
- Mes réservations
- Mes recherches
- Mes abonnements
- Ma sélection
- Suggestion d'acquisition

Accès aux revues en ligne

- Cairn.info
- EM-Premium

pour prolonger un prêt

2 / 6. Pour réserver

Centre de ressources
CHU de Nantes

Résultats de la recherche : 24 notices

Baut : "PHANEUF MARGOT"

Que deviennent les savoirs infirmiers ?
PHANEUF MARGOT

Et si l'intolérable arrivait : l'agressivité en milieu de soins.
PHANEUF MARGOT

L'infirmière peut-elle ressentir des émotions particulières pour un patient ou une patiente ?
PHANEUF MARGOT

L'hindouisme et les soins infirmiers 2e partie.
PHANEUF MARGOT

La relation soignant-soigné : l'accompagnement thérapeutique.
PHANEUF MARGOT

Soins infirmiers : les essentiels pour réenchanter la formation.
PHANEUF MARGOT

L'infirmière et le deuil chez un adolescent.
PHANEUF MARGOT

De souffrance et de lumière : variations sur la profession infirmière.
PHANEUF MARGOT

L'intimidation au travail ; Soutenir les infirmières qui la subissent, est-ce possible ?
CHABADOS CLAUDE, PHANEUF MARGOT, CADEAU

Notice - Windows Internet Explorer fourni par LE CHU DE NANTES

Notice

Réserver

pour réserver un document qui est en cours d'emprunt

Type de document : OUVRAGE

Titre : La relation soignant-soigné : l'accompagnement thérapeutique.

Auteur(s) : PHANEUF MARGOT

Notes : 2ème édition

Mots-clés : RELATION SOIGNANT SOIGNE, COMMUNICATION, CONTEXTE, PRINCIPE, RESPECT DU PATIENT, ETHIQUE, EMOTION, OBSERVATION, PRATIQUE PROFESSIONNELLE, INFIRMIER, PERCEPTION, COMPREHENSION, LANGAGE, OUTIL, COMPORTEMENT, ECOUTE, PARTAGE, INFORMATION, CONFIANCE, ENSEIGNEMENT, COLLABORATION, RELATION D'AIDE, SOIN, ENTRETIEN

Résumé : Table des matières :
- La communication, base de la relation soignant-soigné
- L'observation et la perception
- Les échanges de la communication
- Les outils de la communication et de relation
- Les différents aspects de la relation soignant-soigné
- La relation d'aide, une clé pour les soins
- L'entretien, moment privilégié avec le client

Cote : C.5 PHA

Année d'édition : 2016

Editeur : CHENELIERE EDUCATION

Lieu de publication : Montréal

Collation : 282p.

Exemplaires : 0043786

EMPRUNTE

Mes réservations

Mes réservations : 1/3

Bonjour Marie CURIE

Se déconnecter

Mon espace

- Mon profil
- Mes prêts
- Mes réservations

Voici la liste de vos réservations, limitées à trois. Vous pouvez les annuler en cliquant sur la croix.

Quand un document réservé est de retour, le Centre de documentation vous prévient (message téléphonique ou à défaut, courriel) ; vous avez une semaine pour venir le chercher.

1/ pour voir vos réservations

2/ nombre de réservations effectuées / nombre maximum autorisé

3/ pour annuler une réservation

La relation soignant-soigné : l'accompagnement thérapeutique.
PHANEUF MARGOT
OUVRAGE

Supprimer cette réservation

Ma sélection

Suggestion d'acquisition

2 / 7. Mes abonnements

La démarche d'abonnements aux actualités s'effectue de la même manière qu'en mode non connecté (voir p. 32).

2 / 8. Suggestion d'acquisition

Centre de ressources en information
CHU de Nantes

Suggestion d'acquisition

1/ compléter les zones pour indiquer quel document vous souhaitez proposer à l'achat

2/ ouvrage, revue ou DVD

Titre du document *

Auteur *

Editeur

ISBN

Envoyer

Bonjour Marie CURIE

Se déconnecter

Mon espace

- Mon profil
- Mes prêts
- Mes réservations
- Mes recherches
- Mes abonnements
- Ma sélection
- **Suggestion d'acquisition**

* à remplir obligatoirement.

2 / 9. Accès distant aux plateformes d'abonnements électroniques

⚠ Cette fonctionnalité n'est pas opérationnelle à ce jour.

SÉLECTION DE SITES INTERNET EN SANTÉ

En complément de la liste ci-dessous, regardez aussi les comptes Twitter auxquels nous sommes abonnés sur notre compte Twitter [@CdocChuNantes](#).

Vous pouvez également retrouver la sélection de sites Internet fiables pour de l'information professionnelle en santé sur notre portail documentaire [documentation.chu-nantes.fr](#).

ASCODOCPSY

<http://www.ascodocpsy.org/>



Ascodocpsy est le site du réseau documentaire en santé mentale ; il offre de nombreuses ressources documentaires dans ce domaine et notamment :

- la **base SantéPsy** pour trouver des références d'articles, de livres, de thèses, de rapports et de textes réglementaires,
- des **bibliographies thématiques** pour les étudiants paramédicaux,
- des **dossiers** d'actualités thématiques,
- une sélection de **sites Web**.

Association de Recherche en Soins Infirmiers (ARSI)

<http://www.asso-arsi.fr/>



Cette association, dont l'objectif principal est de développer la recherche en soins infirmiers en France, anime un **réseau de chercheurs en soins et édite depuis 1985 la revue « Recherche en soins infirmiers »**. Les articles de cette revue parus depuis plus de deux ans sont accessibles gratuitement en texte intégral via la BDSP (à partir du N° 1) et via PubMed (à partir du N° 80).

Banque de Données en Santé Publique (BDSP)

<http://www.bdsp.ehesp.fr/>



La BDSP est un réseau de coopération pour la mise en ligne de sources d'information en santé publique, avec :

- un accès à la **base documentaire en santé publique** via le **thésaurus**,
- un **glossaire multilingue**,
- une **sélection critique de sites Web**,
- des **bibliographies thématiques**.

Catalogue et Index des Sites Médicaux de langue Française (CISMeF)

<http://www.cismef.org/>



Le CISMeF, à l'initiative du Centre Hospitalier Universitaire de Rouen, a pour objectif le **Catalogage et l'Indexation des Sites Médicaux de langue Française accessibles sur l'Internet**.

En complément :

- l'outil associé, « Doc'CISMeF », permet d'effectuer des recherches dans ce catalogue de ressources,
- « HeTOP » (Health Terminology/Ontology Portal) est un excellent outil pour consulter le MeSH (Medical Subject Headings) et les autres terminologies de santé,
- et « LiSSa » permet de consulter la Littérature médicale Scientifique en Santé.

Présentation de l'établissement et des différents services de soins. Une visite s'impose...

Centre National de Ressources de lutte contre la Douleur (CNRD)
<http://www.cnr.fr/>



Site de références sur l'amélioration de la prise en charge de la douleur provoquée par les soins : vidéos, bibliographies thématiques, ...

Centre National des Soins Palliatifs et de la Fin de Vie
<http://www.spfv.fr/>



On trouve sur le site du CNSPFV de l'information dans ce domaine (actualités, dossiers, ...).

On y accède via **VigiPallia/Palli@doc**, au portail du pôle Veille et Documentation du CNSPFV qui donne accès à des références bibliographiques dont certaines en texte intégral.

Cochrane Library – Cochrane France
<http://france.cochrane.org/cochrane-library>



La Cochrane Library, proposée par l'organisme indépendant Cochrane, **permet d'interroger six bases de données probantes en santé.**
Cochrane France est l'équivalent Français de l'organisme Cochrane.

Comité Consultatif National d'Éthique
<https://www.ccne-ethique.fr/>



Le comité consultatif national d'éthique pour les sciences de la vie et de la santé propose sur son site les différentes publications qu'il a réalisées ; et notamment les différents avis qu'il a émis sur des situations d'éthique dans les soins ou en lien avec la santé.

Fichier National des Etablissements Sanitaires et Sociaux (FINESS)
<http://finess.sante.gouv.fr/>



Informations sur les établissements sanitaires, sociaux, médico-sociaux, et de formation aux professions de ces secteurs. Recherche possible par secteur géographique, type de structure, ...

Haute Autorité de Santé (HAS)
<http://www.has-sante.fr/portail/>



Autorité publique indépendante qui **contribue à la régulation du système de santé par la qualité.** Elle exerce ses missions dans les champs de l'évaluation des produits de santé, des pratiques professionnelles, de l'organisation des soins et de la santé publique. Nombreuses publications

Institut national de la santé et de la recherche médicale (Inserm)

<http://www.inserm.fr/>

Dossiers d'informations sur de nombreux sujets de recherches et
Accès gratuit au magazine de l'Inserm « Science et Santé ».



Institut de Recherche et de Documentation en Economie de la Santé (IRDES)

<http://www.irdes.fr/>



Institut de Recherche et de Documentation en Economie de la Santé et producteur de données, l'IRDES **contribue à nourrir la réflexion sur l'avenir du système de santé.**

Les chercheurs de l'IRDES observent et analysent les politiques de santé, les comportements des consommateurs et des producteurs de soins sous différents angles : économique, médical, géographique, international.

L'IRDES édite et met à disposition les résultats de ses recherches, à travers ses publications : rapports, le mensuel « Questions d'économies de la santé », dossiers documentaires, bulletins bibliographiques, ...

Les bases de données Eco-Santé rassemblent des séries statistiques dans le domaine sanitaire et social.

Institut National du Cancer (INCa)

<http://www.e-cancer.fr/>



Agence nationale sanitaire et scientifique en cancérologie.

Une mine d'informations : informations patient, prévention, dépistage, soins, recherche, indicateurs et chiffres. De nombreuses publications.

La Documentation française

<http://www.ladocumentationfrancaise.fr/>



La Documentation française exerce une mission de service public en matière d'information générale sur l'actualité politique, administrative, économique et sociale française, étrangère et internationale.

La bibliothèque des **rapports publics** et les **dossiers d'actualité** font partie des ressources accessibles en ligne.

Légifrance

<https://www.legifrance.gouv.fr/>



Le portail du droit. Incontournable...

LISSa

<http://www.lissa.fr/>



Moteur de recherche référençant **1 189 715 articles scientifiques en français dans le domaine de la santé.**

Ministère des Solidarités et de la Santé

<http://solidarites-sante.gouv.fr/>



Ministère des Solidarités
et de la Santé

Sur le portail du Ministère, l'espace Documentation et Publications officielles permet l'**accès aux guides pratiques, bulletins officiels (BO), rapports, guides et ressources documentaires**.

Accès à la **base RESSAC, portail du réseau documentaire « santé-solidarité »**.

Dans l'espace études et statistiques, **DREES met en ligne de nombreuses Publications** : études et résultats, les Dossiers de la DREES, recueils, ouvrages et rapports, Revue française des affaires sociales.

Orphanet

<http://www.orpha.net/>



Le **portail des maladies rares et des médicaments orphelins**.

PubMed (Public access to Medline)

<http://www.ncbi.nlm.nih.gov/pubmed>



L'interface **permet de consulter la base de données MEDLINE**, incontournable pour les professionnels de santé. Cette base de données est **rattachée à la National Library of Medicine (USA)**.

Elle s'interroge en anglais via le thésaurus MeSH (Medical Subject Headings).

D'excellents tutoriels existent pour l'appropriation. Demandez-nous !

Promotion et Rationalisation de l'Information Sociale, Médico-psychologique et Educative (PRISME)

<http://www.documentation-sociale.org/>



Ce site, réalisé par le réseau national des professionnels de la documentation exerçant dans le secteur social, permet de chercher de l'information et de la documentation dans ce secteur : actualités, réglementation, références bibliographiques, ...

Santé Pays de la Loire

<http://www.santepaysdelaloire.com/>



Site cogéré par l'Observatoire Régional de la Santé (ORS), le Registre des cancers de Loire-Atlantique/Vendée et l'Instance Régionale d'Education et de Promotion de la Santé (IREPS) ; c'est l'outil de référence en local pour trouver des **données de santé**.

Accès au **portail documentaire** de l'IREPS et de l'ORS pour trouver des références de documents en santé publique et en promotion de la santé (dont outils d'intervention et documents disponibles dans la pédagogthèque).

L'agence de santé publique réunit notamment les anciens Institut de Veille Sanitaire (InVS) et Institut National de Prévention et d'Education pour la Santé (INPES).

On trouve sur le site :

- les **publications résultant des missions de surveillance, de vigilance et d'alerte dans tous les domaines de la santé** : Bulletin Epidémiologique Hebdomadaire (BEH), rapports, synthèses, ...
- l'accès à une **base de données de documents (brochures, dépliants, ...), à des statistiques épidémiologiques, à des dossiers thématiques de sujets de santé publique ainsi qu'un accès gratuit à la revue « La santé en action ».**

Score Santé

<http://www.scoresante.org/>



Proposée par la Fédération Nationale des Observatoires Régionaux de la Santé, la base Score Santé permet d'accéder à de **nombreuses statistiques épidémiologiques**.

Recherche possible par critère géographique.

Et n'oubliez pas de consulter l'Intranet du CHU ainsi que les sites des associations professionnelles et des sociétés savantes ainsi que le site du Comité Consultatif National d'Ethique.

CENTRES DE RESSOURCES DOCUMENTAIRES EN SANTÉ À NANTES

Il est vivement conseillé, excepté à la Bibliothèque Universitaire, de prendre rendez-vous avant de se rendre dans ces différents Centres de ressources.

Agence Régionale de Santé (ARS) des Pays de la Loire

17, boulevard Gaston Doumergue
44262 Nantes Cedex 2

Contact : Annick Martin
Tél. 02 49 10 42 46
Courriel : annick.martin@ars.sante.fr
Site Internet : <http://ars.paysdelaloire.sante.fr/>



Association Régionale des Instituts de Formation en Travail Social (ARIFTS)

10, rue Marion Cahour
44400 Rezé

Contact : Agnès Gruet
Tél. 02 40 75 30 61
Courriel : crd.sitenantais@arifts.fr
Site Internet : <http://doc.arifts.fr/>



Une convention signée avec le Centre de ressources en information de l'ARIFTS facilite le prêt pour les étudiants et les formateurs du DIF.

Bibliothèques Universitaires de Nantes

- Site Lettres et Sciences Humaines -

Chemin de la Censive du Tertre
BP 32211
44322 Nantes Cedex 3

Tél. 02 40 14 12 30
Site Internet : <http://www.bu.univ-nantes.fr/>
Portail Nantilus : <http://nantilus.univ-nantes.fr/>



- Site Santé -

9, rue Bias
BP 61112
44011 Nantes Cedex 1

Tél. 02 40 14 13 32

Tél. 02 53 48 47 00

Centre de documentation en psychiatrie

Hôpital Saint-Jacques
Secrétariat universitaire
Bâtiment Pierre-Janet
Rez-de-jardin
44093 Nantes Cedex 1

Contact : Sophie Ait Si Ali
Tél. 02 40 84 63 95
Courriel : sophie.aitsiali@chu-nantes.fr

Centre Ressources Autisme (CRA) des Pays de la Loire

Antenne de Nantes
Le Pas Vermaud
2, chemin du Vigneau
44800 Saint-Herblain



Contact : Isabelle Tacet
Tél. 02 40 94 94 00
Courriel : documentation@cra-paysdelaloire.fr
Site Internet : <http://www.cra-paysdelaloire.fr/>

COordination Mutualisée de Proximité pour l'Appui et le Soutien (COMPAS)

Cette association a pour objet de coordonner, promouvoir toutes les actions du domaine des soins palliatifs et de l'accompagnement des personnes en fin de vie.

Adresse postale :
Site Hospitalier Laënnec
Boulevard Jacques Monod
44093 Nantes Cedex 1



Accès physique :
Rue du Moulin de la Rousselière
44800 Saint-Herblain

Contact : Ronan Rocher
Tél. 02 40 16 58 54
Courriel : ronan.rocher@chu-nantes.fr
Site Internet et base de données en ligne :
<http://compas-soinspalliatifs.org/>
<https://compas-documentation.chu-nantes.fr>

Instance Régionale d'Education et de Promotion de la Santé des Pays de la Loire (IREPS) Pôle Loire-Atlantique

Hôpital Saint-Jacques
85, rue Saint-Jacques
44093 Nantes Cedex 1



Contact : Cathy Barot
Tél. 02 40 31 16 98
Courriel : documentation44@irepspdl.org
Site Internet et base de données en ligne :
<http://www.santepaysdelaloire.com/>
+ Rubrique « Documenter »

Institut Fédératif des Addictions Comportementales (IFAC) PHU de psychiatrie et santé mentale Service universitaire d'addictologie et psychiatrie de liaison



Hôpital Saint-Jacques
Bâtiment Louis-Philippe
85, rue Saint-Jacques
44093 Nantes Cedex 1

Contact : Anne-Françoise Goalic
Tél. 02 53 48 25 30
Courriel : annefrancoise.gocalic@chu-nantes.fr
Site Internet : <http://www.ifac-addictions.fr/>

Institut les Hauts Thébaudières

Centre de documentation (handicap visuel)
Les Hauts Thébaudières
BP 2229
44122 Vertou Cedex



Contact : Emmanuelle Gelot
Courriel : centrededocumentation@thebaudieres.org
Site Internet : <http://www.thebaudieres.org/>
+ Rubrique « Ressources Documentaires »

Observatoire Régional de la Santé des Pays de la Loire (ORS)

2, rue de la Loire – 1^{er} étage
44966 Nantes Cedex 9



Contact : Laurence Girard
Tél. 02 51 86 05 60
Courriel : doc@orspaysdelaloire.com
Site Internet: <http://www.santepaysdelaloire.com/ors/>